

## Ghid pentru măsuri de siguranță, garanție și setare

Lenovo ideapad 320S-15IKB/ideapad 320S-15ISK/ideapad 320SH-15IKB/ideapad 320SH-15ISK/ideapad 320SL-15IKB/ideapad 320SL-15ISK/ideapad 320SR-15IKB/ideapad 320SR-15ISK/ideapad 320SE-15IKB/ideapad 320SE-15ISK

### Despachetați



- \* Adaptorul pentru alimentare de la c.a. diferă în funcție de țară/regiune.
- Unele modele pot conține articole care nu apar în listă.
- Dacă un articol lipsește sau este deteriorat, vă rugăm să contactați distribuitorul.


## Procedura de configurare inițială

### 1. Conectarea la alimentarea electrică.

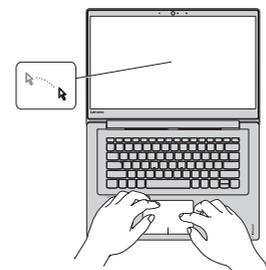


**Notă:** Setul de acumulatori al computerului este pus în modul de expediere din fabrică pentru a preveni descărcarea excesivă. Când acumulatorul este în modul de expediere, acesta nu va alimenta cu curent electric computerul. Conectați-vă computerul la adaptorul pentru alimentare de la c.a. furnizat înainte de prima utilizare. Setul de acumulatori va fi activat pe loc când computerul este conectat la alimentarea cu curent alternativ.

### 2. Apăsați butonul de alimentare.



### 3. Configurați sistemul de operare, urmând instrucțiunile de pe ecran.



### Materiale tipărite în format electronic

Lenovo va putea furniza materiale tipărite suplimentare pentru Centrul de asistență clienți este disponibilă la <http://www.lenovo.com/support/phone>. Numerele de telefon se pot modifica fără notificare prealabilă.

Dacă computerul dvs. are Windows 10 preinstalat Puteți accesa materialele tipărite din cadrul aplicațiilor Companion (sau Lenovo PC Manager). Faceți clic pe pictograma Companion (sau Lenovo PC Manager) de pe bara de activități.

Dacă computerul dvs. are Windows 7 preinstalat Puteți accesa materialele tipărite din cadrul aplicațiilor Ghiduri de utilizare. Faceți clic pe pictograma Ghiduri de utilizare de pe bara de activități.

Dacă computerul dvs. nu are Windows preinstalat Accesați <http://www.lenovo.com/UserManuals> și descărcați materialele tipărite pentru computerul dvs.

### Citiți înainte de a utiliza calculatorul



Următoarele secțiuni furnizează informații cu caracter critic privind măsurile de siguranță și reglementările referitoare la calculatoarele Lenovo, precum și instrucțiuni pentru accesarea versiunilor electronice ale publicațiilor elaborate pentru acest calculator.

### Citiți mai întâi — informații privind regulamentele

Modelele de calculator dotate cu comunicații fără fir respectă standardele pentru frecvențe radio și siguranță pentru fiecare regiune sau țară în care a fost aprobat pentru folosirea comunicației fără fir. În plus, dacă produsul conține un modem pentru telecomunicații, acesta respectă cerințele pentru conectare la rețeaua telefonică din țara dumneavoastră.

Consultați *Regulatory Notice* pentru țara sau regiunea dvs. înainte de a utiliza dispozitive fără fir aflate în calculator.

Reduce | Reuse | Recycle



### Informații de service și suport

Informațiile următoare prezintă suportul tehnic disponibil pentru produsul dumneavoastră în timpul perioadei de garanție sau pe parcursul duratei de viață a produsului.

#### Suportul tehnic prin telefon

Puteți obține ajutor și informații prin telefon, de la Customer Support Center. Înainte de a contacta un reprezentant de suport tehnic de la Lenovo, vă rugăm să aveți următoarele informații disponibile: modelul și numărul de serie, textul exact al tuturor mesajelor de eroare și o descriere a problemei.

S-ar putea ca, atunci când sunați, reprezentantul de asistență tehnică să dorească să parcurgă împreună cu dumneavoastră pașii care duc la apariția problemei pe calculator.

**Important:** Cea mai recentă listă de numere de telefon pentru Centrul de asistență clienți este disponibilă la <http://www.lenovo.com/support/phone>. Numerele de telefon se pot modifica fără notificare prealabilă.

### Informații privind service-ul produselor Lenovo pentru Taiwan

委製商/進口商名稱: 荷蘭商聯想股份有限公司台灣分公司  
進口商地址: 台北市內湖區堤頂大道2段89號5樓  
進口商電話: 0800-000-702 (代表線)

### Unități înlocuibile de către client

Unitățile înlocuibile de către client (CRU-urile) sunt părți componente care pot fi modernizate sau înlocuite de client. Dacă un CRU se dovedește a fi defect în timpul perioadei de garanție, clientul va primi un CRU de schimb. Responsabilitatea instalării CRU-urilor self-service pentru acest produs revine clienților. Următorul tabel include o listă cu unitățile CRU pentru computerul dumneavoastră.

#### ATENȚIE:

Setați acumulatorul Încorporat la Mod de expediere din fabrică înainte de a înlocui un CRU sau înainte de a trimite computerul pentru operațiuni de service.

- Opriți computerul și deconectați adaptorul pentru alimentare de la c.a.
- Apăsați Fn + S + V.
- Apăsați butonul de alimentare pentru a verifica dacă s-a setat Mod de expediere din fabrică.

**Notă:** În Mod de expediere din fabrică, acumulatorul nu alimentează computerul. Pentru a scoate acumulatorul din Mod de expediere din fabrică, conectați adaptor pentru alimentare de la c.a la computer.

	Acest Ghid	Ghidul utilizatorului
Adaptor pentru alimentare de la c.a.	O	

### Informații privind măsurile de siguranță



Această secțiune conține informații importante privind măsurile de siguranță pentru produsele Lenovo.

#### Observații privind pungile de plastic

**PRUDENȚĂ:** Pungile de plastic pot fi periculoase. Nu lăsați pungile de plastic la îndemâna copiilor pentru a evita pericolul de sufocare.

#### Notificarea privind bateriile reincărcabile

**Nu încercați să demontați sau să modificați setul de acumulatori. În caz contrar se poate produce o explozie sau lichidul se poate scurge din setul de acumulatori. Folosirea unui set de acumulatori altul decât cel recomandat de Lenovo sau folosirea unui set demontat sau modificat nu este acoperită de garanție.**

**ACEASTĂ GARANȚIE ESTE GARANȚIA DUMNEAVOASTRĂ EXCLUSIVĂ ȘI ÎNLOCUIEȘTE TOATE CELELALTE GARANȚII SAU CONDIȚII, ÎNDICATE EXPRES SAU IMPLICITE, INCLUZÂND, DAR FĂRĂ A SE LIMITA LA ORICE GARANȚII SAU CONDIȚII IMPLICITE DE VANDABILITATE SAU DE POTRIVIRE PENTRU UN ANUMIT SCOP. DEOARECE UNELE ȘTATE SAU JURISDICȚII NU PERMIT EXCLUDEREA GARANȚIILOR EXPLCITE SAU IMPLICITE, ESTE POSIBIL CA EXCLUDEREA DE MAI SUS SĂ NU FIE VALABILĂ PENTRU DUMNEAVOASTRĂ. INTR-UN ASTFEL DE CAZ, RESPECTIVELE GARANȚII SUNT ACORDATE NUMAI ÎN CONFORMITATE ȘI PENTRU DURATELE PREVĂZUTE DE LEGE ȘI SUNT LIMITATE LA DURATA PERIOADEI DE GARANȚIE. DEOARECE UNELE STATE SAU JURISDICȚII NU PERMIT LIMITAREA DURATEI UNEI GARANȚII IMPLICITE, ESTE POSIBIL CA LIMITAREA DE MAI SUS PRIVIND DURATA SĂ NU FIE VALABILĂ PENTRU DUMNEAVOASTRĂ.**

### Cum se obține service-ul în garanție

Dacă în perioada de garanție produsul nu funcționează așa cum s-a garantat, puteți obține service în garanție contactând Lenovo sau un furnizor de servicii aprobat Lenovo. Puteți găsi o listă cu Furnizorii de servicii aprobați și numerele de telefon ale acestora la: <http://www.lenovo.com/support/phone>.

Este posibil ca service-ul în garanție să nu fie disponibil în toate locațiile sau să difere de la o locație la alta. În afara zonei normale de service a Furnizorului de servicii, pot fi aplicate anumite taxe. Luați legătura cu un Furnizor de servicii local pentru informații specifice locației.

### Responsabilitățile clienților privind service-ul în garanție

Înainte de furnizarea service-ului în garanție, trebuie să parcurgeți următoarele etape:

- urmați procedurile de solicitare service specificate de Furnizorul de servicii
- salvați sau securizați toate programele și datele de pe produs
- oferiți Furnizorului de servicii toate cheile și parolele de sistem
- oferiți Furnizorului de servicii acces suficient, liber și în siguranță la facilitățile dumneavoastră, pentru a-i permite să realizeze operațiile de service
- eliminați toate datele, inclusiv informațiile confidențiale, cu drept de proprietate și informațiile personale din produs sau, dacă nu puteți elimina aceste informații, modificați informațiile pentru a evita accesarea acestora de către alte părți sau pentru a nu mai fi considerate personale în conformitate cu legislația în vigoare. Furnizorul de servicii nu este responsabil pentru pierderea sau divulgarea datelor, inclusiv a informațiilor confidențiale, cu drept de proprietate sau personale, aflate pe un produs returnat sau accesat pentru service în garanție
- înlăturați toate caracteristicile, părțile componente, opțiunile, modificările și atașările care nu sunt acoperite de garanție
- asigurați-vă că produsul sau partea componentă este liberă de orice restricții legale care ar putea împiedica înlocuirea sa
- dacă nu sunteți proprietarul produsului sau părții componente, obțineți autorizație din partea proprietarului pentru ca Furnizorul de servicii să efectueze operațiile de service în garanție

### Ce va face Furnizorul dumneavoastră de servicii pentru a remedia problemele

Atunci când contactați un Furnizor de servicii, trebuie să urmați procedurile specificate pentru determinarea și rezolvarea problemei.

Furnizorul de servicii va încerca să diagnosticheze și să rezolve problema prin telefon, e-mail sau prin asistență de la distanță. Este posibil ca Furnizorul de servicii să vă ceară să descărcați și să instalați anumite actualizări de software.

Unele probleme pot fi rezolvate folosind o componentă de înlocuire pe care o puteți instala singur; numită „Unitate înlocuibilă de către client” sau „CRU” (Customer Replaceable Unit). În acest caz, Furnizorul de servicii va fi trimite componenta CRU pentru instalare.

Dacă problema nu poate fi rezolvată prin telefon, prin aplicarea actualizărilor de software sau prin instalarea unui CRU, Furnizorul de servicii va face aranjamentele pentru service conform tipului de service în garanție specificat pentru produs în „Partea 3 – Informații despre service în garanție”.

Dacă Furnizorul de servicii stabilește că nu va poate repara produsul, îl va înlocui cu unul care este cel puțin echivalent din punct de vedere funcțional.

Dacă Furnizorul de servicii stabilește că nu poate nici să repare, nici să înlocuiască produsul, singura dumneavoastră soluție este să returnați produsul firmei de la care l-ați achiziționat sau să-l trimiteți la Lenovo pentru rambursarea costului de achiziție.

### Produce și părți componente de schimb

Când service-ul în garanție implică înlocuirea unui produs sau a unei părți componente, produsul sau componenta înlocuită devine proprietatea Lenovo, iar produsul sau componenta înlocuită devine proprietatea dumneavoastră. Sunt eligibile pentru înlocuire numai produsele și părțile componente Lenovo care nu au suferit modificări. Este posibil ca produsul sau partea componentă înlocuită furnizată de Lenovo să nu fie nouă, dar va fi în stare de bună funcționare și cel puțin echivalent din punct de vedere funcțional cu produsul sau partea componentă originală. Produsul sau partea componentă înlocuită va fi garantată pentru perioada rămasă din garanția produsului original.

### Folosirea informațiilor personale de contact

Dacă obțineți service-ul prevăzut de această garanție, autorizați Lenovo să stocheze, folosească și să proceseze informațiile legate de service-ul în garanție și informațiile dumneavoastră de contact, cum ar fi numele, numerele de telefon, adresele și adresele de e-mail. Lenovo poate utiliza aceste informații pentru a realiza service în garanție. Este posibil să vă contactăm pentru a ne comunica gradul de satisfacție cu privire la service-ul în garanție sau să vă notificăm despre retragerea anumitor produse de pe piață sau măsuri de siguranță. Pentru realizarea acestor scopuri, autorizați Lenovo să transfere informațiile în orice țară în care desfășurăm activități comerciale și să le furnizăm entităților care acționează în numele nostru. De asemenea, este posibil să le dezvăluăm atunci când ne obligă legislația. Politica de confidențialitate a Lenovo este disponibilă la <http://www.lenovo.com/>.

### Ce nu acoperă această garanție

Această garanție nu acoperă următoarele:

- funcționarea unui produs fără întreruperi sau fără erori
- pierderea sau deteriorarea datelor de către produs

### Alte drepturi de care beneficiați

**ACEASTĂ GARANȚIE VĂ OFERĂ DREPTURI LEGALE SPECIFICE. ESTE POSIBIL SĂ BENEFICIAȚI DE ALTE DREPTURI ÎN CONFORMITATE CU LEGISLAȚIA ÎN VIGOARE ÎN STATUL SAU JURISDICȚIA DUMNEAVOASTRĂ. DE ASEMENEA, ESTE POSIBIL SĂ BENEFICIAȚI DE ALTE DREPTURI GARANTATE DE UN ACORD SCRIS CU LENOVO. NIMIC DIN ACEASTĂ GARANȚIE NU AFECTEAZĂ DREPTURILE LEGALE, INCLUSIV DREPTURILE CONSUMATORULUI PREVĂZUTE DE LEGISLAȚIA SAU REGLEMENTĂRILE CARE GUVERNEAZĂ VÂNZAREA BUNURILOR DE LARG CONSUM, CARE NU POT FI ANULATE SAU LIMITATE PRIN CONTRACT.**

### Partea 2 – Termeni specifici țării

#### Australia

„Lenovo” se referă la Lenovo (Australia & New Zealand) Pty Limited ABN 70 112 394 411. Adresa: Level 10, North Tower, 1-5 Railway Street, Chatswood, NSW, 2067. Telefon: +61 2 8003 8200. E-mail: [enstd\\_vy\\_au@lenovo.com](mailto:enstd_vy_au@lenovo.com)

*Următoarele informații înlocuiesc secțiunea corespunzătoare din Partea 1:*

#### Ce acoperă această garanție:

Lenovo garantează că niciun produs hardware pe care l-ați cumpărat nu prezintă defecte legate de materiale sau de maniporare în condițiile unei utilizări normale, în perioada de garanție. Dacă produsul se deteriorează ca urmare a unui defect acoperit de garanție în timpul perioadei de garanție, Lenovo va furniza o soluție în baza acestei Garanții limitate. Perioada de garanție a produsului începe la data de achiziționare inițială, specificată de bonul de vânzare sau de factură, exceptând cazul în care Lenovo vă anunță altceva, în scris. Perioada de garanție și tipul de service în garanție valabile pentru acest produs sunt precizate mai jos în Partea 3 – Informații despre service în garanție.

**BENEFICIILE OFERITE DE ACEASTĂ GARANȚIE SE ADĂUGĂ DREPTURILOR ȘI SOLUȚIILOR ASIGURATE DE LEGE, INCLUSIV CELE GARANTATE DE LEGEA AUSTRALIANĂ PRIVIND PROTECȚIA CONSUMATORULUI.**

*Următoarele informații înlocuiesc secțiunea corespunzătoare din Partea 1:*

#### Produce și părți componente de schimb:

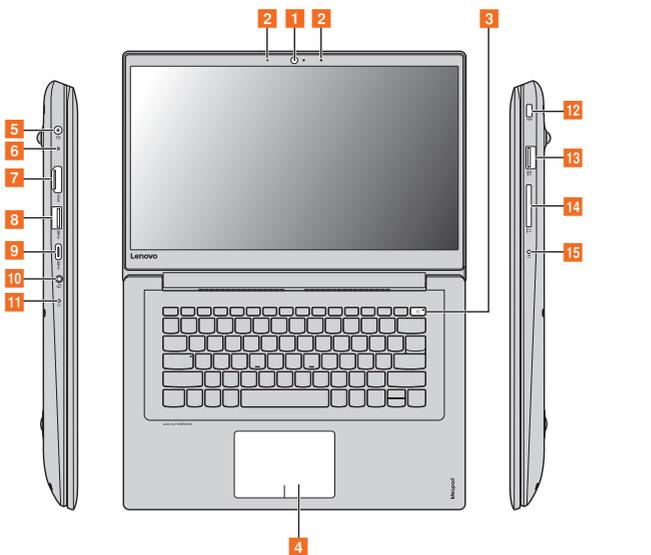
Când service-ul în garanție implică înlocuirea unui produs sau a unei părți componente, produsul sau componenta înlocuită devine proprietatea Lenovo, iar produsul sau componenta înlocuită devine proprietatea dumneavoastră. Sunt eligibile pentru înlocuire numai produsele și părțile componente Lenovo care nu au suferit modificări. Este posibil ca produsul sau partea componentă înlocuită furnizată de Lenovo să nu fie nouă, dar va fi în stare de bună funcționare și cel puțin echivalent din punct de vedere funcțional cu produsul sau partea componentă originală. Produsul sau partea componentă înlocuită va fi garantată pentru perioada rămasă din garanția produsului original. Produsele și părțile componente prezentate spre reparație pot fi înlocuite de produse sau părți componente reconstruite de același timp, în loc să fie reparate. Se pot utiliza părți componente reconstruite pentru a repara produsul, iar repararea produsului poate cauza pierderea datelor, dacă acesta este capabil să stocheze informații generate de utilizator.

*Următoarele informații se adaugă în aceeași secțiune în Partea 1:*



Lenovo

## Disponerea porturilor și a butoanelor



- 1 Cameră video integrată
- 2 Microfon încorporat
- 3 Buton de alimentare
- 4 Touchpad
- 5 Mufă adaptor pentru alimentare de la c.a.
- 6 Indicator stare acumulator/încărcare
- 7 Port HDMI
- 8 Port USB 3.0
- 9 Port Tip C
- 10 Mufă audio combinată
- 11 Indicator stare alimentare
- 12 Mini-slot de securitate Kensington
- 13 Port USB 2.0
- 14 Fantă card de memorie
- 15 Butonul Novo

